Je suis responsable légal, j'active mon compte EduConnect pour accéder à l'ENT

La démarche est à faire pour chaque responsable légal

Pré-requis :

Il est indispensable que le **numéro de téléphone portable** que vous allez utiliser soit correctement enregistré par l'établissement.

Si vous n'avez pas renseigné ou vous n'avez pas de numéro de téléphone portable, veuillez-vous rapprocher de votre établissement pour qu'il soit enregistré.

I – « Se connecter »

II – Choisir « Eleve ou parent avec EduConnect »

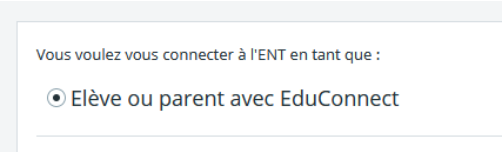

III – Choisir « Représentant légal »

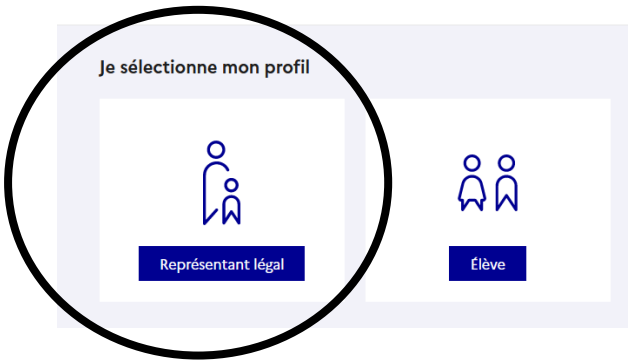

IV – Choisir « Je n'ai pas de compte »

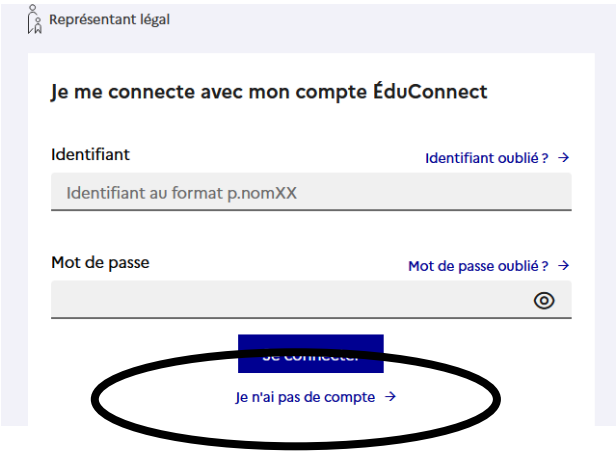

V – Complétez les 3 champs puis « Suivant »

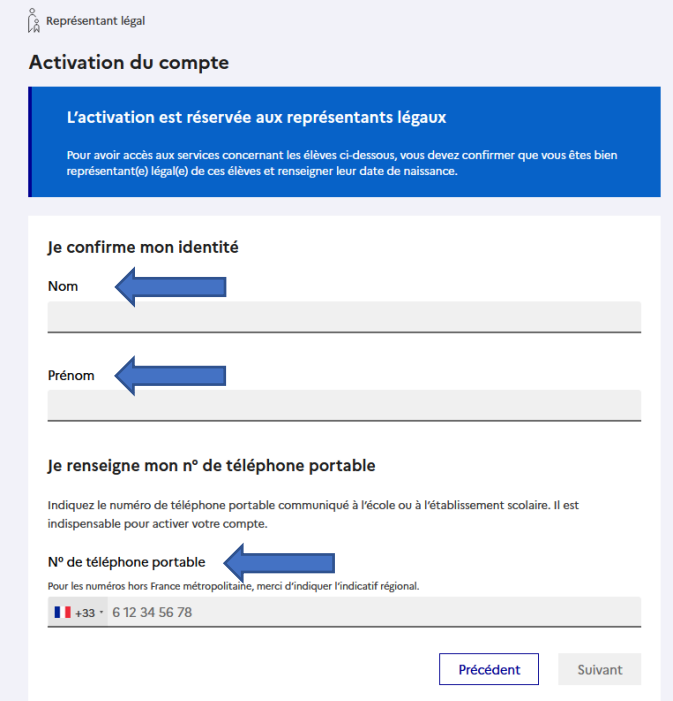

VI – Rentrer le code reçu par SMS puis « Suivant »

VII – Renseigner les dates de naissance de chacun des enfants puis « Confirmer »

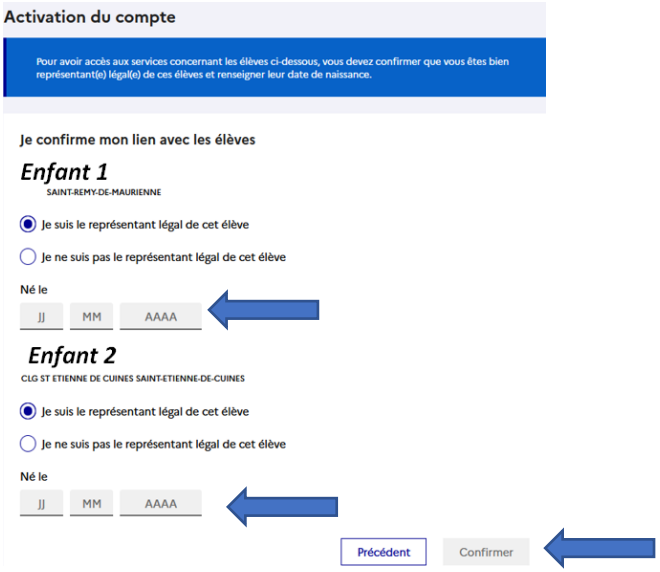

VIII – Créez votre mot de passe : A noter précieusement

Il doit contenir au minimum, 1 Majuscule, 1 minuscule, 1 chiffre, un caractère spécial (@ ? ! #) 8 caractères minimum, ***pas d'espace***

IX – Création de l'identifiant : A noter précieusement

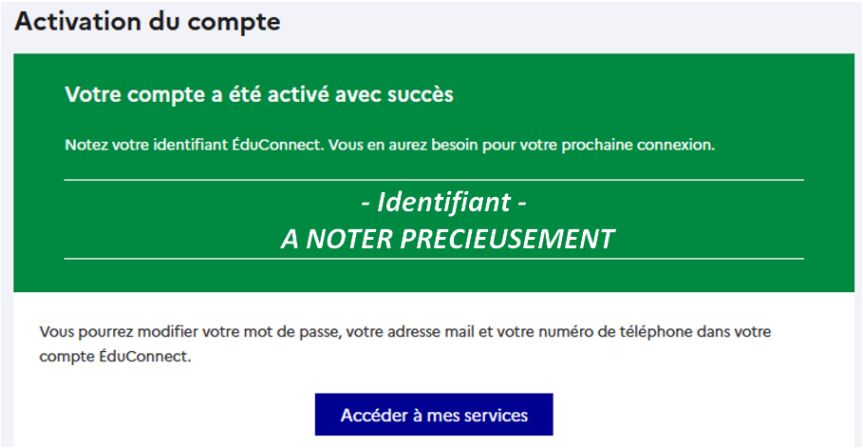

Vous pouvez désormais accéder à l'ENT avec Educonnect et vous avez toujours la possibilité d'utiliser les codes ENT fournis par l'établissement en début d'année.

NOTA : Les accès élèves seront créés par l'établissement ultérieurement